

# 江苏省高校师资培训中心

---

苏高师培函【2023】2号

## 关于做好 2023 年上半年全省高校教师岗前培训 报名工作的通知

各高校：

根据省教育厅苏教师函（2023）5号文件精神，为落实好2023年全省高校教师岗前培训报名、培训及考试相关工作，现就有关事项通知如下：

### 一、报名要求

1. 报名对象：新入职的高等学校的专任教师、辅导员和高等学校拟聘任教的医学附属医院临床教学人员、以往考试中仍有不及格科目的学员。

2. 学员登录岗前培训系统（网址为 <http://jsgspg.gspgonline.com/>）完成培训及考试报名工作，首次登录须完成个人信息注册。

3. 报名信息经系统审核通过后，学员即可进入培训系统进行课程学习及测试练习。

4. 对首次考试的学员，系统自动勾选培训考试科目；对申请补考的学员，系统默认自动勾选补考科目及相应的培训科目。对于2018年前参加培训的学员，在提交历史合格成绩的佐证材料后，可自行勾选补考科目。

5. 本次课程培训实行网络培训，不再单独集中培训。校本培训

由各高校自行安排。

6. 特别提醒：学员只有在完成所有科目的培训总学时后方可参加省统一考试。网上培训学习平台开放至考试前两周，届时培训学习平台将关闭。

7. 首次报名学员须按规定缴纳培训费及考试费，补考学员只须缴纳考试费，选购教材的学员另需缴纳教材费。上轮考试中因疫情等原因经所在学校提交考点批准缓考的学员，本次免收考试费。

8. 首次报名且申请免修免试的，须在系统中提交本人毕业证书和在学期间成绩单，其中成绩单上需清晰显示以下内容：个人姓名、所学专业、“高等教育学”“高等教育心理学”课程名称（需完全一致），以及课程考试考核成绩。经省教师资格认定指导中心在系统审核通过后，方具备免修免考资格。不符合免考条件而申请免考的，产生后果责任自负。

非首次报名人员在报名时仍须在系统中再次申请免修免试，免修免试依据按往年政策执行。其中已经获得免试纸质批复的人员，直接上传纸质批复件的电子版；未及时申请纸质批复的，除按往年政策提交佐证材料外，还需上传往年的岗培考试成绩单（以证明非首次报考）。

为保证省教师资格认定指导中心在报名系统关闭前完成免修免考审核工作，学员务必在报名系统开通后尽快完成相关材料上传，及时关注审核是否通过情况。在岗前培训报名系统关闭前两天，申免审核关闭。

9. 自本次培训考试起，各科目成绩设置两年有效期（2023 年之前取得的成绩有效期到 2024 年 12 月 31 日），有效期内考试全部合格后，取得岗前培训合格证书。超过有效期后，学员须重新报名参加相应科目的培训及考试。

## 二、相关费用及教材

1. 培训费、考试费：每科培训费 80 元（习近平总书记教育重要论述讲义课程免收培训费），每科考试费 20 元。

各高校（含附属医院）将培训费、考试费交各考点（请各校以所在考点要求为准），由考点汇总后交到省高校师培中心。

2. 教材费：高等教育学 45 元、高等教育心理学 45 元、高校教师职业道德规范（第二版）45 元、高等教育政策与法规（第二版）42 元、习近平总书记教育重要论述讲义 35 元。

培训教材由各学员在网上报名时自行预订，由所在高校统一汇总后，将教材费汇南京师范大学出版社指定账户。

为更准确、更高效地开展教材配送以及发票开具、寄送等相关工作，请各高校认真填写“岗培教材信息收集表”，教材将在填写本表后 1-3 个工作日内陆续发出。

### ① 在线文档链接

<http://gangpei.jiaocai.mikecrm.com/eHS26m6>

### ② 在线文档二维码（可通过手机微信、QQ 扫码进入填写）



汇款时请务必在“备注”栏注明“**单位名称+岗培**”字样。示例“南师大岗培”，如需支付宝付款请与南师大出版社营销中心人员联系。南京师范大学出版社营销中心周老师：025-83598412、QQ：122733681，王老师：025-83598055，包老师：025-83373872。

#### 教材费汇款信息：

名称：南京师范大学出版社有限责任公司

开户银行：中国银行南京后宰门支行

银行账号：485871847627

纳税人识别号：913200001347837927

### 三、时间安排

报名时间：2023年3月28日—4月10日（报名系统于报名最后一天的24时关闭，关闭后不予补报）

免修免试审核时间：2023年3月28日—4月8日

培训系统关闭时间：2023年6月18日24时（此时间为统计学员培训学时的截止时间，统计结果将作为判定学员是否具有考试资格的依据）

考试时间：暂定2023年7月1日—7月2日，各科目的具体考试时间和地点以准考证上的标注为准。

### 四、工作要求

1. 请各高校依据教育厅文件及本通知要求，公布本校报名咨询电话，做好本校学员报名的组织、引导工作。

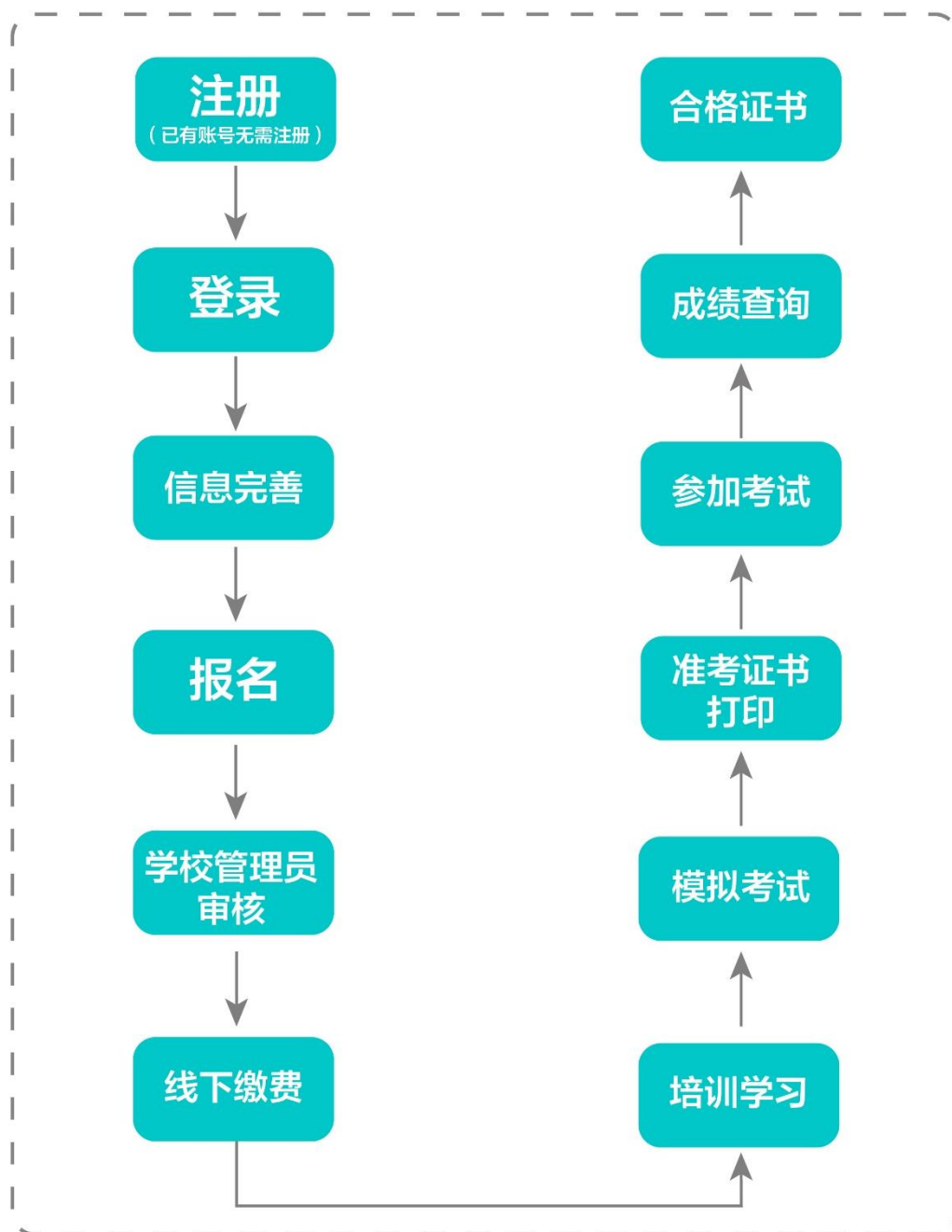
2. 请各高校加强政策解读和规范管理，严格对报名人员进行资格审核。（学员注册及学习方式说明见附件一、学校管理员使用方式说明见附件二）

3. 请各考点加强与所辖高校的对接，做好报名审核、经费管理和考试组织工作。



## 附件一：江苏省高校教师岗前培训报名系统学员使用手册

### 一、 报名流程图



### 二、 运行环境

岗前培训相关计算机系统不支持 IE8 及以下版本。请

使用谷歌浏览器、搜狗浏览器、360 极速浏览器。备注：  
360 安全浏览器，非极速模式不能使用。

### 三、注册与登录

首先进入岗前培训系统，显示如下：

系统网址：<http://jsgpspx.gspxonline.com>



点击右上角“注册”，填写注册信息，界面显示如下：

填写完个人信息后，点击“确定”，进入系统。注意：  
所填信息必须真实有效、准确无误，否则影响注册、审核  
及后期教师资格认定复审。**一定要正确选择本单位所属的**

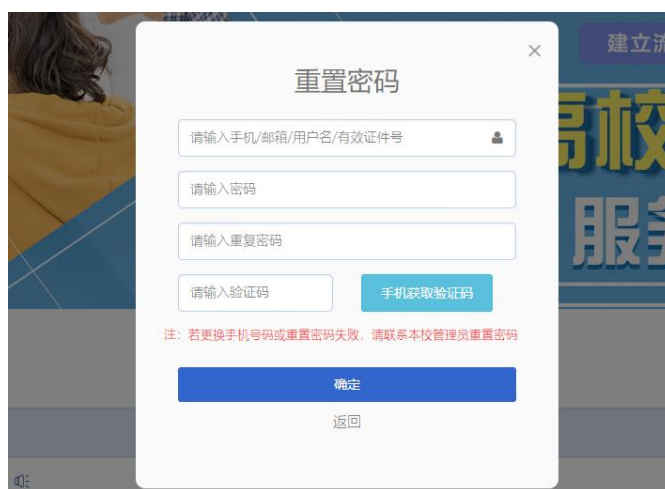
报名单位（大多数报名单位同工作单位，但存在独立学院、附属医院可能在所属大学报名，工作单位信息可登记在所在部门），否则无法得到及时的审批。

### 重置密码（忘记密码）

忘记密码，可通过邮箱或手机号获取验证码重置密码，或者致电咨询高校管理员，由高校管理员重置密码(密码为证件号后6位)。



输入手机/邮箱/用户名/有效证件号+新密码+收到的验证码，点击【确定】，重置成功。



## 四、信息完善



将鼠标光标移至页面上方的“岗前培训”，进行如下操作：



### （一）查看通知公告

关于岗前培训报名、学习、考试、成绩查询、证书打印等流程及说明方面的内容均在此发布，请仔细研读。

### （二）信息完善

点击下拉列表中的第二项“信息完善”，完善个人信息后，点击“确定”即可。须注意以下几点：

#### 1. 常见问题

##### （1）主要指标解释

姓名：按身份证信息填写；

最高学历：填写目前已取得的最高学历，在读学历不填；

最高学位：填写目前已取得的最高学位，在读学位不填；

毕业学校、毕业时间：按最高毕业学历信息填写；

参加工作时间：填写实际参加工作时间；

职称：填写目前已经取得的最高职称系列或所在高校聘任的聘期内的职称系列。未取得职称或未聘任职称的，填写“高校教师未聘”或“无”；

手机号：接收报名、考试等短信提醒，如变更手机号码，请及时更新，以免影响信息接收。

**工作单位：因工作调动或其他原因变换单位的，填写最新单位名称；**

## （2）照片

请严格按照要求上传合适照片，方便打印准考证、合格证书等材料使用。

## 2. 特别说明

因信息不完善或不准确导致报名、审核、打印等环节无法进行或产生其他不良影响的，责任由培训学员个人承担，所在高校负责解释。

## 五、培训报名

1. 点击下拉列表中的第三项“培训报名”，显示界面如下：



2. 点击“我要报名”，显示界面如下：



### 3.1 首次报名

初次报名人员，系统默认勾选 5 门培训科目及 5 门考试报报名。

### 3.2 免修免考报名

免修免考报名，免修考生需上传免修佐证材料，点击“上传”按钮，上传相应的免修佐证材料。如果免修高等教育学和高等教育心理学两门科目，需要上传两份免修佐证材料（两份材料可以相同）。

**请选择培训科目**

课程代码	培训科目	课程类型	培训费用	要求学习时长	培训选择	免修选择	免修材料
01	高等教育学	必修课程	80 元	5.90 小时	<input checked="" type="checkbox"/>	<input type="checkbox"/>	<div>上传</div> <div>预览</div>
02	高等教育心理学	必修课程	80 元	5.70 小时	<input type="checkbox"/>	<input checked="" type="checkbox"/>	
03	高等教育政策与法规	必修课程	80 元	5.30 小时	<input checked="" type="checkbox"/>	<input type="checkbox"/>	

已申请免修的科目的考生系统自动选择该科目免考。

**请选择考试科目**

科目代码	考试科目	考试费用	考试选择	免考选择
01	高等教育学	20 元	<input checked="" type="checkbox"/>	<input type="checkbox"/>
02	高等教育心理学	20 元	<input type="checkbox"/>	<input checked="" type="checkbox"/>
03	高等教育政策与法规	20 元	<input checked="" type="checkbox"/>	<input type="checkbox"/>
04	高校教师职业道德规范	20 元	<input checked="" type="checkbox"/>	<input type="checkbox"/>
05	习近平总书记教育重要论述讲义	20 元	<input checked="" type="checkbox"/>	<input type="checkbox"/>

### 3.3 补考报名

3.3.1 2018 年后的补考考生，具备考试资格的考生，系统自动判定为补考报名，补考将不再收取培训费用。

3.3.2 2022 年参加培训，不具备考试资格的考生，系统自动判定为补考报名，补考将不再收取培训费用，要求继续培训学习。

3.3.3 系统登记的 2022 年因疫情原因未能参加考试的人员，默认为补考报名，不再收取培训费用与考试费用。

3.3.4 2018 年前的补考考生务必勾选“是否切换成 2018 年之前的历史人员”，勾选后补考将不再收取培训费用。

**当前基本信息**

报名单位	江苏省高等学校师资培训中心		
考点	南京		
系统判断当前为初次报名	是否切换成2018年之前的历史人员		
报名类型	初次报名	<input type="checkbox"/>	

请选择培训科目

2018 年前的补考考生勾选后需上传历史成绩证明或培训缴费证明佐证材料。点击“上传”按钮，上传相应的佐证材料。

**当前基本信息**

报名单位	江苏省高等学校师资培训中心		
考点	南京		
系统判断当前为初次报名	是否切换成2018年之前的历史人员		
报名类型	补考报名	<input checked="" type="checkbox"/>	<div style="border: 1px solid red; padding: 2px;"> <div style="background-color: #0056b3; color: white; text-align: center; padding: 2px;">上传</div> <div style="background-color: #008000; color: white; text-align: center; padding: 2px;">预览</div> </div>

请选择培训科目

**注意：**

(1) 2018 年之前参加过岗前培训考试的学员且系统判定为初次报名的人员, 务必“勾选”是否切换成 2018 年之前的历史人员, 补考将不再收取培训费用;

(2) 学员可查询历史成绩, 选择需补考的科目。登记错误的证件信息或 2018 年前历史成绩, 需向本校管理员确认;

(3) 报名成功后, 需等待本校管理员审核, 本校管理员审核通过后, 可进行课程线上学习。免修申请的学员在学校管理员审核通过后还需省级管理员审核。

确认无误后点击“确认报名”, 界面显示如下:

课程代码	教材科目	教材费用	教材购买
01	高等教育学	45 元	<input checked="" type="checkbox"/>
02	高等教育心理学	45 元	<input checked="" type="checkbox"/>
03	高等教育政策与法规	42 元	<input checked="" type="checkbox"/>
04	高校教师职业道德规范	45 元	<input checked="" type="checkbox"/>
05	习近平总书记教育重要论述讲义	35 元	<input checked="" type="checkbox"/>
教材费(元)		212 元	
培训费(元)		0 元	
教材费(元)		212 元	
考试费(元)		100 元	
缴费总额(元)		312 元	

确认报名

4. 报名完成后可点击“修改报名”进行查看或修改报名，审核通过前可点击“取消报名”。界面显示如下：

 培训报名

培训名称	报名时间	截止时间	操作	
2		2	学校审核中	<span style="border: 1px solid red; padding: 2px 10px; color: white; background-color: #00a0e3;">修改报名</span> <span style="padding: 2px 10px; color: white; background-color: #d9534f;">取消报名</span>

1 共1页,共1条

## 六、培训学习

### 1. 课程观看

学校审核通过后，点击“岗前培训”——“我的培训”，显示如下：



课程学习

模拟考试

考试资格

考试安排

成绩查询

历史成绩

注意事项

(1) 每门考试科目必须在线上学习平台关闭前学满线上总课时,才有资格参加考试, 所学课时自动计入下次需补考的科目。

(2) 本次培训线上学习平台截止(关闭)日为 2022年12月4日。

(3) 系统提供练习题供学员学习, 正式考试试题部分来自于练习题。

课程代码	课程名称	要求学习时长	已学时长	达标状态	操作
01	高等教育学	5.90 小时	5小时54分钟0秒	已达标	前往学习
02	高等教育心理学	5.71 小时	5小时42分钟36秒	已达标	前往学习
03	高等教育政策与法规	5.28 小时	5小时16分钟48秒	已达标	前往学习
04	高校教师职业道德规范	4.60 小时	4小时36分钟0秒	已达标	前往学习
05	习近平总书记教育重要论述讲义	1.53 小时	1小时31分钟48秒	已达标	前往学习

电脑端学习：点击培训科目后的“前往学习”可进行电脑端培训学习。

手机端学习：微信扫描右下方二维码，“关注公众号”，绑定账号密码后进入学习中心，请按时完成学习任务。

## 2. 模拟练习

点击“岗前培训”——“我的培训”——“课程学习”——“前往学习”进入课程学习页面，显示如下：

我的培训

课程学习

模拟考试

考试安排

成绩查询

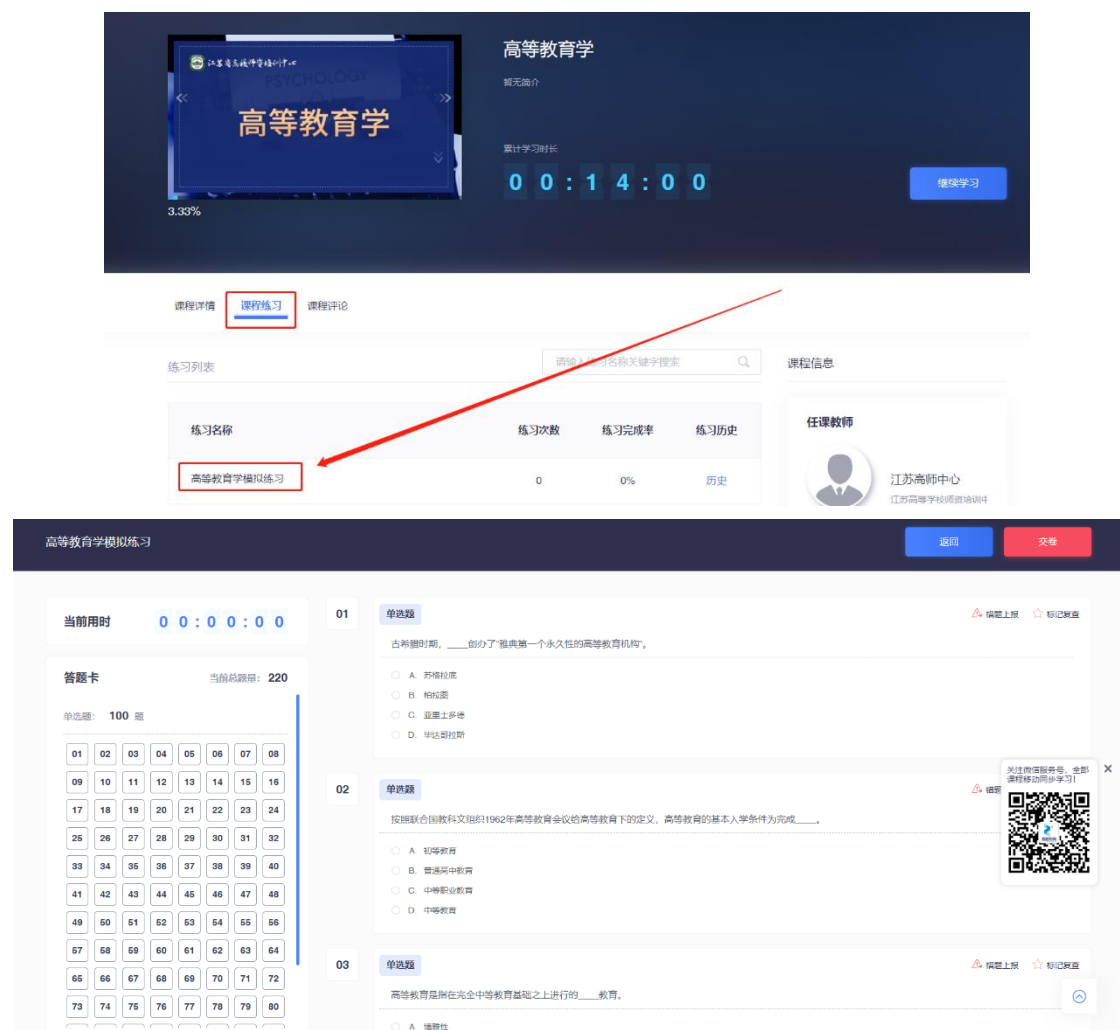
历史成绩

注意事项

(1) 每门考试科目必须学满线上总课时,才有资格参加考试, 所学课时自动计入下次需补考的科目;  
(2)系统提供练习题供学员学习, 正式考试试题部分来自于练习题

课程代码	课程名称	要求学习时长	已学时长	达标状态	操作
01	高等教育学	5.90 小时	0小时0分钟0秒	未达标	前往学习
02	高等教育心理学	6.30 小时	0小时0分钟0秒	未达标	前往学习
03	高等教育政策与法规	5.38 小时	0小时0分钟0秒	未达标	前往学习
04	高校教师职业道德规范	4.60 小时	0小时0分钟0秒	未达标	前往学习
05	习近平总书记教育重要论述讲义	1.53 小时	0小时0分钟0秒	未达标	前往学习

进入课程学习页面后，点击页面中的“课程练习”进入模拟练习页面，显示如下：



## 七、历史成绩查询

首页点击“岗前培训”——“历史成绩”，可以进行历史成绩查询，显示如下：





### 历史成绩查询

姓名

请输入姓名

有效证件号

请输入有效证件号

开始查询

重置

成绩错误申请

如果参加 2018 年及以后参加考试，但在系统中无法查询历史成绩（姓名或证件号错误等），可以点击“成绩错误申请”，提交相应证件扫描件（如身份证），输入申请原因后确认申请，高校管理员审核后，高师中心确认并修改。显示如下：

成绩错误申请

有效证件扫描件:

上传

预览

输入申请原因:

确定申请

## 八、模拟考试

首页点击“岗前培训”—“我的培训”—“模拟考试”，可以进行模拟考试，显示如下：

我的培训

课程学习

模拟考试

考试安排

成绩查询

历史成绩

名称	题目数量	考试时间	操作	
高等教育学	55	30 分钟	开始考试	考试回顾
高等教育心理学	55	30 分钟	开始考试	考试回顾
高等教育政策与法规	55	30 分钟	开始考试	考试回顾
高校教师职业道德规范	55	30 分钟	开始考试	考试回顾
习近平总书记教育重要论述讲义	55	30 分钟	开始考试	考试回顾

单选题 共40题 每题 2 分

1

西方高等教育史上，以培养神职、律师和医生为职能的专业教育源于\_\_\_。

错误反馈

☐ A. 古希腊的学园

☒ B. 古罗马时期的大学

☐ C. 中世纪大学

☐ D. 德国柏林大学

2

永恒主义课程观的基本主张是\_\_\_。

错误反馈

☐ A. 相信人的本性不变，大学要教授永恒的知识

☐ B. 课程规划的重点是学生的兴趣以及学习的民主环境

☐ C. 学生必须掌握一些学科知识与技能

☐ D. 致力于塑造一个民主社会的新秩序

3

在大学生生活中那些非正式学习和师生交往中的学习，一般被称为\_\_\_。

错误反馈

☐ A. 非正式课程

答题卡

00:29:58

单选题 共40题

1

2

3

4

5

6

7

8

9

10

11

12

13

14

15

16

17

18

19

20

21

22

23

24

25

26

27

28

29

30

31

32

33

34

35

36

37

38

39

40

多选题 共5题

1

2

3

4

5

## 九、考试安排

学满所有网上课时后，获得考试资格，待系统考试安排后，在首页点击“岗前培训”—“我的培训”—“考试安排”，可以点击“打印准考证”，显示如下：

### 我的培训

课程学习
模拟考试
考试安排
成绩查询
历史成绩

考试名称	准考证号	操作
2210	2210	打印准考证

## 十、成绩查询

参加考试后，待系统发布考试成绩，首页点击“岗前培训”——“我的培训”——“成绩查询”，可以查看考试成绩，显示如下：

### 我的培训

课程学习
模拟考试
考试安排
成绩查询
历史成绩

科目代码	科目名称	准考证号	准考证号	考试成绩
成绩单打印				
生成成绩单				

## 十一、历史成绩

首页点击“岗前培训”——“我的培训”——“历史成绩”，可以查看历史成绩，显示如下：

### 我的培训

课程学习
模拟考试
考试安排
成绩查询
历史成绩

年份	届次	科目代码	科目名称	考试成绩
2022	2022-1	01	高	
2022	2022-1	02		
2022	2022-1	03		

## 十二、常见问题解答

问：如何将多个材料制作作为一个 PDF 文档？

答：您好，可以将多个材料制作为一个 WORD 文档(图片可插入)，再另存为 PDF 文档。

问：同时免修高等教育学和高等教育心理学的学员可以上传一份免修 PDF 材料吗？

答：您好，不可以，需要上传两次，可以是同一份 PDF 文档。

问：证件类型或证件号填写错误怎么办？

答：您好，个人注册信息填写错误的，请联系学校管理员，由学校管理员申请更改有关信息。

问：岗前培训系统个人照片底色要求及如何修改问题？

答：您好，个人照片要求白底证件照，报名审核通过后一般不能修改。

问：用户名密码找回失败或无法注册怎么办？

答：您好，请使用手机验证方式登录。如手机号发生变更的，请联系学校管理员重置密码。

问：个人工作单位发生变更的如何处理？

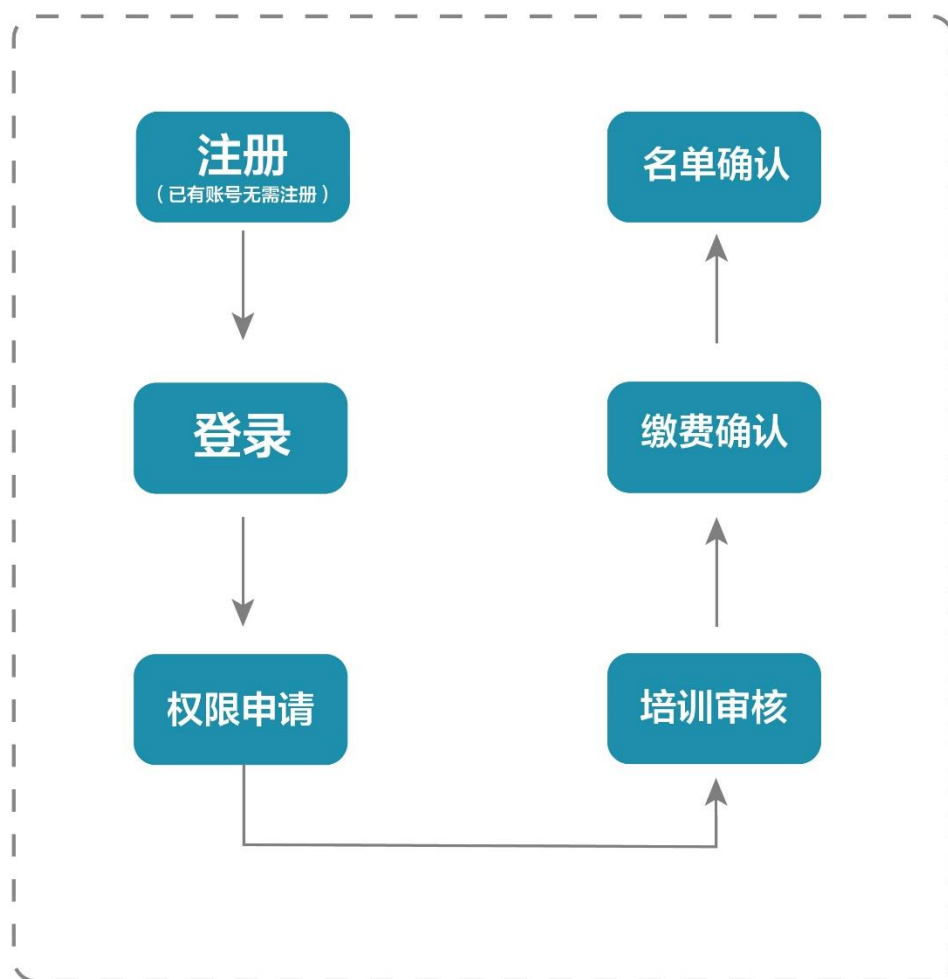
答：您好，请登录系统通过信息完善修改工作单位信息。

问：行政职务如何填写？

答：您好，行政职务据实填写，没有行政职务的填“无”。

## 附件二：江苏高等学校师资培训中心岗前培训系统 高校管理员系统使用说明

### 一、审核流程图



### 二、管理员审核平台

#### （一）注册与登录

系统网址：<http://jsgpsx.gspxonline.com>。

首先进入岗前培训系统（建议使用谷歌浏览器、搜狗浏览器、360 极速浏览器），显示如下：



已登记注册高校管理员直接登录。首次使用本系统人员，须自行注册，可以点击右上角“注册”，填写注册信息，界面显示如下：

填写完个人信息后，点击“确定”，进入系统。注意：所填信息必须真实有效、准确无误，否则影响注册、报名审核等工作。

（二）申请管理权限（已有权限人员，无需反复申请）

登录系统之后，光标移至右上方小头像处，点击“学

校管理员权限申请”。



选择“我要申请高校管理员”入口。



填写信息后在页面最下方点击保存，保存完成后点击打印进行打印。纸质打印完成后，注明新增或替换，需部门领导签字并盖章。

办公电话	1	职务	1
QQ	1		
部门意见	<div>签字: _____ 盖章 年 月 日</div>		

打印

保存

扫描申请文件为 PDF 版，点击页面最下方上传申请材料，上传成功后可进行预览，如有问题可重新进行上传。

QQ	1		
部门意见	<div style="text-align: right;">           签字: _____ 盖章            年 月 日         </div>		

等待高师管理员审核

打印

保存

重新上传证明

预览

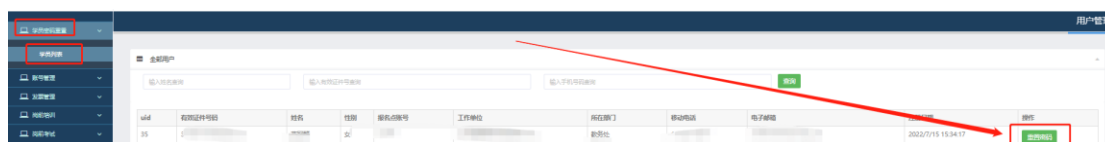
提交申请后等待高师管理员审核。高师审核通过，即拥有学校管理员的权限，可重新登录系统对本校人员进行管理。

### （三）用户列表

登录系统后点击首页“管理平台”——“高校审核系统”进入学校管理员审核后台。



在审核系统中点击“学员密码重置”——“学员列表”（\*仅显示本工作单位的用户记录。） 点击重置密码可以重置本单位学员登录密码。（\*重置密码为身份证后六位）



### （四）发票管理

在审核系统中点击“发票管理”——“发票信息”，可以对本校通讯发票信息进行完善。目前，只为出版社发行培



训教材使用。

发票管理

发票信息

注意事项:

1. 请务必准确填写所有项目, 保证发票准确送达。
2. 请务必确认以下发票信息完整无误, 如填写信息错误将无法开具发票。
3. 每个学校通讯地址只有一个, 若有多个管理员, 地址信息只能完善一次即可。

发票抬头: 请输入发票抬头

税务登记号: 请输入税务登记号

联系人: 请输入联系人

联系人电话: 请输入联系电话

省: 请输入省份

市: 请输入市

区: 请输入区

详细地址: 请输入详细地址

保存

### 三、学员报名审核

登录系统后点击首页“管理平台”——“高校审核系统”进入学校管理员审核后台。



在审核系统中点击“岗前培训”——“报名审核”进入报名审核页面，在此页面可按审核状态、姓名、身份证号、手机号进行搜索。点击“导出名单”，可导出人员名单。

准考证号	准考证名称	准考证编号	工作单位	所在部门	姓名	有效证件号	移动电话	证件照	证件类型	缴费总额	学校审核状态	学校缴费状态	学校缴费确认	准考证确认	操作
15	常州	sp000	江苏省高等学校教师培训中心	1					初次报名	410.00	未审核	未审核	未审核	未审核	报名审核 报名打印

点击“岗前培训”——“报名审核”，对学员报名信息进行审核。

准考证号	准考证名称	准考证编号	工作单位	所在部门	姓名	有效证件号	移动电话	证件照	证件类型	缴费总额	学校审核状态	学校缴费状态	学校缴费确认	准考证确认	操作
15	常州	sp000	江苏省高等学校教师培训中心	1					初次报名	410.00	未审核	未审核	未审核	未审核	报名审核 报名打印



个人信息

报名信息

审核操作

### 岗前培训个人信息

用户名

姓名

性别

出生年月

证件类型

有效证件

民族

点击“个人信息”可以查看学员的个人信息。

点击“报名信息”可以查看学员的报名情况、免修材料及 2018 年前补考佐证材料。



个人信息

报名信息

审核操作

课程代码	培训科目	课程类型	培训费用	要求学习时长	培训选择	免修选择	免修材料
01	高等教育学	必修课程	80 元	5.90 小时	<input type="checkbox"/>	<input checked="" type="checkbox"/>	重新上传 <span style="border: 1px solid red; padding: 2px;">通过</span>
02	高等教育心理学	必修课程	80 元	5.70 小时	<input checked="" type="checkbox"/>	<input type="checkbox"/>	
03	高等教育政策与法规	必修课程	80 元	5.30 小时	<input checked="" type="checkbox"/>		
04	高校教师职业道德规范	必修课程	80 元	4.60 小时	<input checked="" type="checkbox"/>		
05	习近平总书记教育重要论述讲义	必修课程	0 元	2.25 小时	<input checked="" type="checkbox"/>		
培训费 (元)		240 元					

课程代码	教材科目	教材费用	教材购买
01	高等教育学	45 元	<input checked="" type="checkbox"/>
02	高等教育心理学	45 元	<input checked="" type="checkbox"/>
03	高等教育政策与法规	42 元	<input type="checkbox"/>
04	高校教师职业道德规范	45 元	<input type="checkbox"/>
05	习近平总书记教育重要论述讲义	35 元	<input type="checkbox"/>

点击“审核操作”点击“通过”，对报名信息审核通过，如果点击“不通过”，需填写不通过原因，系统将短信通知学员。

具有附属医院的高校，点击“岗前培训”——“附属医院”进入附属医院报名查询页面，在此页面可按审核状态、姓名、身份证号、手机号进行查询。

各高校可根据报名人数情况，自行决定具体审核流程。对于报名人数较多，建议由学员自行打印报名申请表，由学院负责人事工作人员初审，报学校管理员在系统内审核操作。

**注意：**审核通过的学员，在审核期限内如有问题可审核为不合格。已缴费学员和省级免修审核通过的学员除外，如需退回需联系高师管理员。

#### 四、学员缴费

审核系统中点击“岗前培训”——“缴费查询”，进入学员缴费管理页面。可按照姓名、身份证号和手机号进行查询，也可点击“导出”导出缴费人员名单。

学员确认缴费共有两种方式，第一种方式直接点击“确认缴费”进行确认；第二种方式点击页面右上角“批量导入已缴费数据”下载模板，填写后上传，批量确认缴

费。

注意：免修人员需专家审核通过后才能进行确认缴费，费用为 0 的学员也需要进行确认缴费。



报名点 账号	工作 单位	所在 部门	姓名	有效 证件 号	移动电话	学 校 审 核 状 态	免修审核状 态	应缴总 额	培训费	教材费	考试费	缴费时间	缴费金 额	缴费 方式	操作
sp000	江苏 省高 等学 校师 资培 训中 心	1		测试1		通过	未审核	410.00	240.00	90.00	80.00				确认缴费

## 五、名单确认

审核系统中点击“岗前培训”——“名单确认”，进入学员名单确认页面。名单确认页面会统计本校学员报名、审核及缴费情。点击“导出整体报名详情”可以导出本校报名情况。

本校学员全部报名及缴费结束后，进行名单确认工作，名单确认工作共分为三步：

第一步：打印确认表。点击页面中的“打印培训确认表”，打印纸质版培训确认表。

第二步：盖章扫描。在纸质确认表上加盖公章，扫描纸质确认表为 PDF 文件。

第三步：上传确认表。点击页面中的“提交”，进行提交页面后上传已扫描的 PDF 文件。



## 六、学员学习时长查询

审核系统中点击“岗前培训”——“学习时长”，进入学员学习时长查询页面。可按照姓名、身份证号和手机号进行查询。点击“导出学习时长”可导出本校学员学习情况。



## 七、考试查询

审核系统中点击“岗前报名”——“考试查询”，进入学员考试查询页面。可按照姓名、身份证号和手机号进行查询。点击“导出”可导出学员情况。



## 八、考试成绩查询

审核系统中点击“岗前报名”——“成绩查询”，进入学员成绩查询页面。可按照姓名、身份证号、手机号和准考证号进行查询。点击“导出”可导出学员成绩情况。



## 九、历史成绩

审核系统中点击“岗前报名”——“历史成绩”，进入历史成绩查询页面。可按照姓名、身份证号、年份进行查询。点击“导出”可导出本单位历史成绩情况。



## 九、成绩反馈

学员有历史成绩但无法查询到，学员提交历史成绩反馈，需高校管理员进行审核，审核系统中点击“岗前考试”——“成绩反馈”，进入审核页面，点击“预览”可以查看相关佐证材料，操作中点击“通过”，对申请材料审核通过，如果点击“不通过”，需填写不通过原因。